PARAMETRI PROVA / IMPOSTAZIONE SOGLIE ALLARMI

VALORE	CELLE DI CARICO		
		ALARM	STOP
A1	Nm		
A2	Nm		
B1	Nm		
B2	Nm		

AZZERA CELLE

Indietro

Avanti

CONFIGURAZIONE PROVA

CONFIGURAZIONE PARALLELA

CONFIGURAZIONE ORTOGONALE

CONFIGURAZIONE 3

TORNA A PARAMETRI PROVA

COPPIA

VALORE	CELLE DI CARICO		
	ALARM	STOP	
A1	Nm		
A2	Nm		
B1	Nm		
B2	Nm		

AZZERA CELLE

TREND

MOTORI

POMPE

PRESSIONE

TEMPERATURE

COPPIA

Indietro

MOTORI

SELEZIONE
COPPIA/VELOCITA

COPPIA

VELOCITA

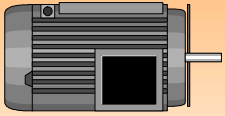

MOTORE ABILITATO

Set velocità M1

giri/min

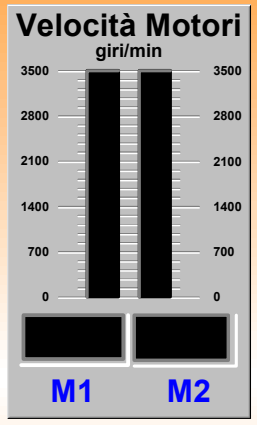

SELEZIONE
COPPIA/VELOCITA

COPPIA

VELOCITA



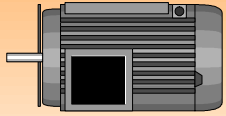

MOTORE ABILITATO

Set velocità M2

giri/min

Coppia Motore 1

0 20 40 60 80 100

%

Coppia Motore 2

0 20 40 60 80 100

%

ON

OFF

RESET

SUPERVISIONE

MOTORI

POMPE

PRESSIONE

TEMPERATURE

COPPIA

CONFIGURAZIONE PARALLELA

RIDUTTORE 1
COPPIA
[redacted] Nm

RIDUTTORE 2
COPPIA
[redacted] Nm

MOTORI

TEMPERATURE

POMPE

COPPIA

PARAMETRI

inserire disegno

TORSIOMETRO COPPIA [redacted] Nm

PRESSIONE DATORE DI COPPIA [redacted] bar

PARAMETRI PROVA / IMPOSTAZIONE SOGLIE ALLARMI

SET MOTORI

VELOCITA

M1 [redacted] giri/min

M2 [redacted] giri/min

COPPIA

M1 [redacted] %

COPPIA

M2 [redacted] %

COPPIA

Clicca sul pulsante per abilitare la COPPIA

SEZIONE RAFFREDAMENTO

POMPA

POMPA 1 [redacted] giri/min

POMPA 2 [redacted] giri/min

POMPA 3 [redacted] giri/min

POMPA 4 [redacted] giri/min

POMPA 5 [redacted] giri/min

Indietro

Avanti

POMPE



MOTORI

POMPE

PRESSIONE

TEMPERATURE

COPPIA

PARAMETRI PROVA / IMPOSTAZIONE SOGLIE ALLARMI

VALORE bar	PRESSOSTATO	
	ALARM	STOP

ON/OFF
POMPA IDRAULICA

VALORE Nm	TORSIOMETRO	
	ALARM	STOP

STATO JOY STICK

Indietro

Avanti

PRESSOSTATO / TORSIOMETRO

VALORE bar	PRESSOSTATO	
	ALARM	STOP
000	000	000

VALORE Nm	TORSIOMETRO	
	ALARM	STOP
00000	00000	00000

ON/OFF
POMPA IDRAULICA

MOTORI

POMPE

PRESSIONE

TEMPERATURE

COPPIA

PARAMETRI PROVA / IMPOSTAZIONE SOGLIE ALLARMI

VALORE	SONDE TERMICHE	ALARM	STOP
°C	1	°C	°C
°C	2	°C	°C
°C	3	°C	°C
°C	4	°C	°C
°C	5	°C	°C
°C	6	°C	°C
°C	7	°C	°C
°C	8	°C	°C

VALORE	SONDE TERMICHE	ALARM	STOP
°C	9	°C	°C
°C	10	°C	°C
°C	11	°C	°C
°C	12	°C	°C
°C	5	°C	°C
°C	6	°C	°C
°C	7	°C	°C
°C	8	°C	°C

Indietro

Avanti

SONDE TERMICHE

1	[redacted]	°C
2	[redacted]	°C
3	[redacted]	°C
4	[redacted]	°C
5	[redacted]	°C
6	[redacted]	°C
7	[redacted]	°C
8	[redacted]	°C
9	[redacted]	°C
10	[redacted]	°C
11	[redacted]	°C
12	[redacted]	°C
13	[redacted]	°C
14	[redacted]	°C
15	[redacted]	°C
16	[redacted]	°C

MOTORI

POMPE

PRESSIONE

TEMPERATURE

COPPIA

Indietro

TREND TEMPERATURE

TREND TEMPERATURE

Line ID	Slider Values Array	Line ID	Slider Values Array
TERMOCOPPIA.1	***	TERMOCOPPIA.9	***
TERMOCOPPIA.2	***	TERMOCOPPIA.10	***
TERMOCOPPIA.3	***	TERMOCOPPIA.11	***
TERMOCOPPIA.4	***	TERMOCOPPIA.12	***
TERMOCOPPIA.5	***	TERMOCOPPIA.13	***
TERMOCOPPIA.6	***	TERMOCOPPIA.14	***
TERMOCOPPIA.7	***	TERMOCOPPIA.15	***
TERMOCOPPIA.8	***	TERMOCOPPIA.16	***

TORNA A TEMPERATURE

TREND

TREND

Line ID	Slider Value
CELLA.1	***
CELLA.2	***
CELLA.3	***
CELLA.4	***
IN_ANALOG.TORSIOMETRO	***
IN_ANALOG.PRESSOSTATO	***

TORNA A COPPIA

TREND TEMPERATURE